

オンライン面会の流れ

1

面会者登録

必要事項を面会者情報として登録
既にご登録が完了されている方は、この手順は不要です

2

希望日時の仮予約

「面会者登録」でご登録いただいた、メールアドレス・パスワードでログインし、面会を希望される日時を予約

3

本登録完了通知メール

対象施設で日程調整したのち、「面会者登録」時に登録したメールアドレス宛に
本登録完了のメールが送られます

4

オンライン面会

本登録完了通知メールに記載されているミーティングIDとパスコードを使用し、Web会議ツール「Zoom」で
オンライン面会を行います

注意事項

※面会希望日の予約は希望日の1週間前に
お願い致します

面会者登録の手順①

初めてオンライン面会の予約をする場合、面会者の情報を登録する必要があります
以下の手順に従い「面会者登録」をして頂きます

手順1

公徳会 オンライン面会予約 (<https://reserve.koutoku.or.jp/>) ※下図参照
上記Webサイトにアクセスし「新しく利用を始められる方はこちら」をクリック

手順2

下図の画面が表示されたら、必要事項を入力し「確認画面へ」をクリック

公徳会 オンライン面会予約 予約カレンダー

面会者ログイン

メールアドレス

パスワード

ログイン

[パスワードを忘れた方はこちら](#)

[新しく利用を始められる方はこちら](#)

公徳会 オンライン面会予約 予約カレンダー

面会利用登録

面会場所 必須 佐藤病院

あなたのお名前 必須

あなたの電話番号 必須

あなたのメールアドレス 必須

パスワード 必須

患者様お名前 必須

患者様との関係 必須 親類

確認画面へ

Copyright © Koutokukai



面会者登録の手順②

手順3

登録内容の確認画面(下図参照)が表示され、内容に問題なければ「上記内容で登録する」をクリック

公徳会 オンライン面会予約 予約カレンダー

面会利用登録

面会場所 <small>必須</small>	佐藤病院
あなたのお名前 <small>必須</small>	
あなたの電話番号 <small>必須</small>	000-1111-2222
あなたのメールアドレス <small>必須</small>	
パスワード <small>必須</small>	*****
患者様お名前 <small>必須</small>	てすと太郎
患者様との関係 <small>必須</small>	親類

[上記内容で登録する](#)

Copyright © Koutokukai

手順4

下図の画面が表示され、登録時のメールアドレス宛に確認メールが送信されます

公徳会 オンライン面会予約 予約カレンダー

確認メールを送信しました

申し込み確認をメールアドレスへ送信しました。
メール内に記載されたURLへアクセスし、利用登録を完了してください。

※メールが届かない場合はサポート窓口へご連絡ください。

[ログイン画面画面に戻る](#)

Copyright © Koutokukai

面会者登録の手順③

手順5

登録時のメールアドレス宛に確認メール(下図参照)が届きます
記載されているURLをクリック

こちらは公徳会オンライン面会システムです。

オンライン面会システムのご利用申請が行われました。
下記のURLへアクセスして、手続きを続行してください。



オンライン面会システムの利用登録手続きに覚えのない場合は、このメールは無視してください。
リンクにアクセスして手続きを完了させない限り、登録されることはありません。

なお、本URLは 2022/03/31 まで有効です。
有効期限経過後は、再度利用申請手続きを行ってください。

=====

公徳会 オンライン面会システム
TEL:0238-40-3170 FAX:0238-40-3286

=====

手順6

下図の画面が表示されます
以上で面会者登録は完了です



面会予約の手順①

手順1

公徳会 オンライン面会予約 (<https://reserve.koutoku.or.jp/>) ※下図参照
上記Webサイトにアクセスし「面会者登録」時に使用したメールアドレスとパスワードを入力し「ログイン」をクリック

手順2

ログイン後に下図の画面が表示されます
希望の日付をクリックします。
※「○」の付いている日付に当該施設で面会を実施しています

公徳会 オンライン面会予約 予約カレンダー

面会者ログイン

メールアドレス

パスワード

ログイン

[パスワードを忘れた方はこちら](#)
[新しく利用を始められる方はこちら](#)

公徳会 オンライン面会予約 予約カレンダー

予約カレンダー [佐藤病院]

前へ 2021年 01月 次へ

日	月	火	水	木	金	土
-	-	-	-	-	1	2
×	×	×	×	×	×	×
3	4	5	6	7	8	9
×	×	×	○	○	○	×
10	11	12	13	14	15	16
×	○	○	○	○	○	×
17	18	19	20	21	22	23
×	○	○	○	○	○	×
24	25	26	27	28	29	30
×	○	○	○	○	○	×
31	-	-	-	-	-	-
×	×	×	×	×	×	×

面会予約の手順②

手順3

希望の面会時間にチェック(複数選択可能)し、「確認画面へ」をクリック
※最終的に面会施設側で調整し、選択された希望時間帯のうち1コマでの面会となります

公徳会 オンライン面会予約 予約カレンダー ログアウト

2021年1月6日(水) [佐藤病院]

予約申込	時間	状況
<input checked="" type="checkbox"/>	14:00	<input type="radio"/>
<input checked="" type="checkbox"/>	14:20	<input type="radio"/>
<input checked="" type="checkbox"/>	14:40	<input type="radio"/>
<input checked="" type="checkbox"/>	15:00	<input type="radio"/>
<input type="checkbox"/>	15:20	<input type="radio"/>
<input type="checkbox"/>	15:40	<input type="radio"/>

確認画面へ

手順4

面会希望日時の確認画面が表示されます
確認後「この内容で申し込む」をクリック

公徳会 オンライン面会予約 予約カレンダー ログアウト

面会申し込み

面会希望日時
2021年01月06日(水) 14時00分～
2021年01月06日(水) 14時20分～
2021年01月06日(水) 14時40分～
2021年01月06日(水) 15時00分～

面会者


面会する患者名
てすと太郎

患者との関係
親類

その他確認事項

この内容で申し込む

戻る

手順5

「仮予約済み」の画面(下左図参照)が表示されます
登録されたメールアドレス宛に仮予約お知らせメール(下右図参照)が送られます

The screenshot shows the '仮予約済み' (Provisionally Booked) status page. At the top, there's a header with the Koutokukai logo and 'オンライン面会予約 予約カレンダー' (Online Meeting Reservation Appointment Calendar), along with a 'ログアウト' (Logout) button. Below the header, the '予約状況' (Reservation Status) is displayed. A large blue box with the text '仮予約済み' (Provisionally Booked) is prominent. Below this, a message states: '仮予約済となりまだ確定しておりません。本予約登録までしばらくお待ちください。' (Provisionally booked, but not yet confirmed. Please wait for a while until the final reservation is registered). The main content area lists reservation details: '面会希望日時' (Desired meeting date and time) with four slots for January 6, 2021, at 14:00, 14:20, 14:40, and 15:00. '面会者' (Meeting participant) is listed as 'てすと' (Tetsu). '連絡先' (Contact) is '000-1111-2222'. 'メールアドレス' (Email address) is partially visible. '面会する患者名' (Patient name) is 'てすと太郎' (Tetsu Taro). '患者との関係' (Relationship with patient) is '親類' (Relative). 'その他確認事項' (Other confirmation items) is empty. At the bottom, there is a button labeled 'この予約をキャンセルする' (Cancel this reservation).

こちらはオンライン面会システムです。

仮予約のお申込みありがとうございます。

お申込みはまだ仮予約の状態です。
後ほど担当が本予約の処理を行いますと、予約が確定いたします。

[面会希望日時]

2021年01月06日(水) 14時00分～
2021年01月06日(水) 14時20分～
2021年01月06日(水) 14時40分～
2021年01月06日(水) 15時00分～

[ご利用者様情報]

ご利用施設: 佐藤病院
面会者様お名前: てすと様
患者様お名前: てすと太郎様

公徳会 オンライン面会システム

佐藤病院

TEL: 0238-40-3170 FAX: 0238-40-3286

手順7

面会施設で日程調整後、本予約完了メール(下図)が届きます

面会当日に当該メールのURLにアクセスし、記載されているミーティングIDとパスコードでWeb会議ツール「Zoom」でオンライン面会をします

こちらはオンライン面会システムです。


お申込みありがとうございます。
以下の内容で本予約完了となりました。

[本予約情報]

オンライン面会日時:2021/01/06 14:40～


オンライン面会URL:

ZoomミーティングID: 

Zoomパスコード: 

[ご利用者様情報]

ご利用施設名:佐藤病院

面会者様お名前:  様

患者様お名前:てすと太郎様

=====

公徳会 オンライン面会システム

佐藤病院

TEL:0238-40-3170 FAX:0238-40-3286

=====

予約キャンセルの手順①

手順1

公徳会 オンライン面会予約 (<https://reserve.koutoku.or.jp/>) ※下図参照
上記Webサイトにアクセスし「面会者登録」時に使用したメールアドレスとパスワードを入力し「ログイン」をクリック

手順2

ログイン後に表示される画面の「予約一覧」(下図参照)をクリック

公徳会 オンライン面会予約 予約カレンダー

面会者ログイン

メールアドレス

パスワード

ログイン

[パスワードを忘れた方はこちら](#)
[新しく利用を始められる方はこちら](#)

公徳会 オンライン面会予約 予約カレンダー

予約カレンダー [佐藤病院]

予約一覧

前へ 2021年 01月 次へ

日	月	火	水	木	金	土
-	-	-	-	-	1	2
×	×	×	×	×	×	×
3	4	5	6	7	8	9
×	×	×	○	○	○	×
10	11	12	13	14	15	16
×	○	○	○	○	○	×
17	18	19	20	21	22	23
×	○	○	○	○	○	×
24	25	26	27	28	29	30
×	○	○	○	○	○	×
31	-	-	-	-	-	-
×	×	×	×	×	×	×

予約キャンセルの手順②

手順3

予約一覧が表示されます
キャンセルする予約欄をクリック

公徳会 オンライン面会予約 予約カレンダー

 ログアウト

予約済み一覧

日時	面会者名	患者名
2021年01月08日（金） 14:00～ 14:20～ 14:40～		てすと太郎

手順4

下図の画面が表示されます
「この予約をキャンセルする」をクリック

公徳会 オンライン面会予約 予約カレンダー

 ログアウト

予約状況

仮予約済み

仮予約済となりまだ確定しておりません。本予約登録までしばらくお待ちください。

面会希望日時

2021年01月08日（金）14:00～
2021年01月08日（金）14:20～
2021年01月08日（金）14:40～

面会者



- 連絡先：000-1111-2222
- メールアドレス：

面会する患者名

てすと太郎

患者との関係

親類

その他確認事項

この予約をキャンセルする

手順5

下図の画面が表示され、予約のキャンセルが完了します

